

**ПРАКТИЧЕСКИЕ ЗАДАНИЯ ДЛЯ ПОДГОТОВКИ К ЭКЗАМЕНУ**  
**по учебной практике**  
**по ПМ.02 ТЕХНИЧЕСКАЯ ОБРАБОТКА И РАЗМЕЩЕНИЕ**  
**ИНФОРМАЦИОННЫХ РЕСУРСОВ НА САЙТЕ**  
**по профессии СПО 09.01.03 Оператор информационных систем и ресурсов**

**Общая формулировка задания**

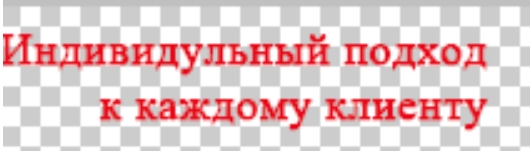



Подготовка и размещение на сайте заданного контента.

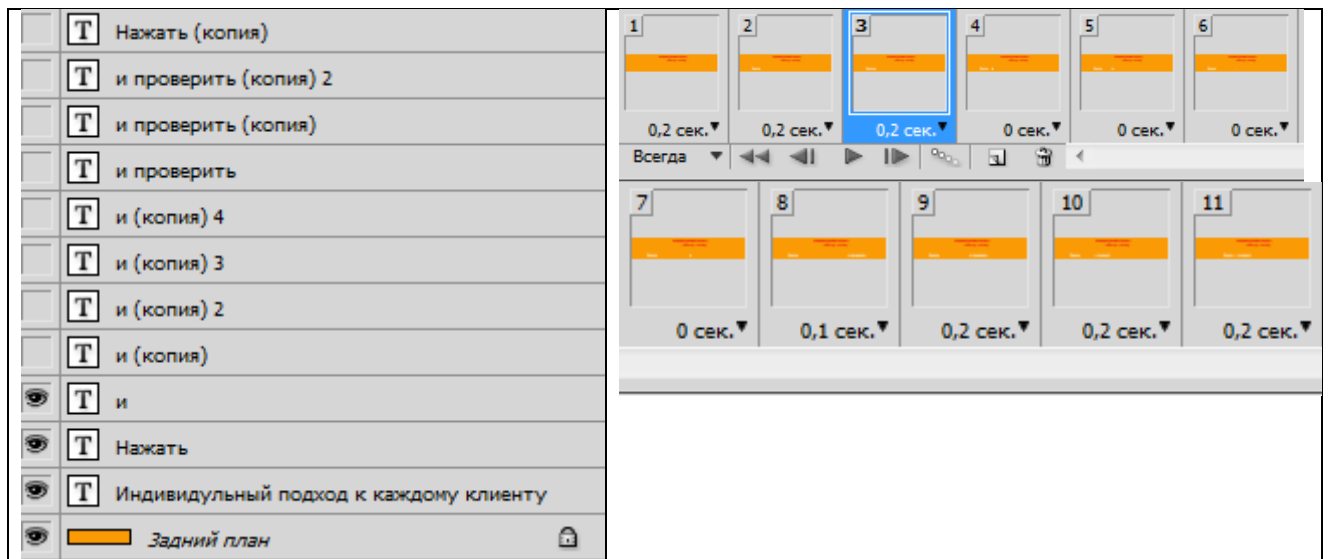
**Задание № 1. Подготовка интерфейсной графики для публикации.**

Инструкция по выполнению задания:

1. Создать дизайн графического элемента пользовательского интерфейса из предоставленных исходных материалов в соответствии с заданными условиями.
2. Оптимизировать созданный контент для публикации в соответствии с заданными параметрами.

1. Создать анимационный баннер для веб-страницы в соответствии с условиями:
  - размер изображения 468 x 60 пикселей, разрешением 72 пикс/дюйм.
  - Создать слои со следующим содержанием:

<b>1 слой- фон с изображением</b>	<b>2 слой Текст1</b>
Фон цвет <b>fa9b05</b>	
<b>3 слой -Текст2</b>	<b>4 слой -Текст3</b>
	
<b>5-8 слой –Копии Текст3 (со смещением)</b>	<b>9 слой –Текст4</b>
	
<b>10-11слой – Копии Текст4 (со смещением)</b>	<b>12слой – Копия Текст2 (со смещением)</b>
<b>Созданные слои</b>	<b>Окно Анимация</b>



- Установить временную задержку для кадров (см. рисунок выше).
- 2. Сохранить анимированный баннер в формате «Сохранить для Web».

## Задание № 2. Размещение на сайте заданного контента.

### Инструкция по выполнению задания:

1. Разместить подготовленный материал через систему управления контентом в соответствии с заданными условиями.
2. Обновить информацию на веб-ресурсе через систему управления контентом в соответствии с заданными условиями.
3. Продемонстрировать публикацию контента.

1. Произвести размещение созданного в задании №1 контента на персональном сайте на странице Главная.
2. На персональном сайте добавить запись в раздел Новости через систему управления контентом. Текст записи и медиафайлы для размещения представлены в папке ЭКЗАМЕН/ Исходные материалы/Вариант №\_.
3. Опубликовать размещенную запись с настройками:
  - Статус: опубликовано;
  - Видимость: постоянно отображать ее в начале всех записей на сайте;
  - Опубликовать: установить текущую дату публикации;
  - Формат: стандартная;
  - Рубрики и Метки: установить «конкурсы»
  - Миниатюра записи: добавить миниатюру из папки ЭКЗАМЕН/ Исходные материалы/Вариант №\_.
4. Отправить ссылку на размещенный контент на почтовый адрес: ipu-i\_srez@mail.ru.

## Задание № 3. Определение прав доступа к разделам веб-ресурса. Сбор и систематизация информации о работе веб-ресурса.

### Инструкция по выполнению задания:

1. Разграничить права доступа к отдельным разделам веб-ресурса определенным группам пользователей в соответствии с заданными условиями.

2. Выполнить сбор статистики работы предложенного веб-ресурса с помощью специализированного инструментария в соответствии с чек-листом.
3. Предоставить отчет по результатам собранной статистики в соответствии с заданными условиями.

1. Авторизоваться в «Яндекс.Вебмастер».
2. В панели управления в разделе «Настройки»- «Права доступа»- Делегирование» добавьте логин пользователя, представленный в папке ЭКЗАМЕН/ Исходные материалы/Вариант№\_.
3. Выполнить сбор статистики работы предложенного веб-ресурса в соответствии с чек-листом:

Параметр	Показатель
возраст домена и сайта	скриншот выявленного показателя
количество посетителей на сайте за месяц, год	скриншот выявленного показателя
источники трафика	скриншот выявленного показателя
проанализировать ссылки, ведущие на сайт	скриншот выявленного показателя
изучить позиции по запросам	скриншот выявленного показателя

4. Сохранить результаты сбора статистики работы веб-ресурса в виде текстового документа в папке ЭКЗАМЕН/ Исходные материалы/Вариант№\_.